

# Sommerweekendhaus am Sempacher See

Autor(en): **[s.n.]**

Objektyp: **Article**

Zeitschrift: **Bauen + Wohnen = Construction + habitation = Building + home : internationale Zeitschrift**

Band (Jahr): **15 (1961)**

Heft 6: **Einfamilienhäuser mit Holz gebaut = Maisons familiales en bois = Wood houses**

PDF erstellt am: **19.09.2024**

Persistenter Link: <https://doi.org/10.5169/seals-330779>

## **Nutzungsbedingungen**


Die ETH-Bibliothek ist Anbieterin der digitalisierten Zeitschriften. Sie besitzt keine Urheberrechte an den Inhalten der Zeitschriften. Die Rechte liegen in der Regel bei den Herausgebern.

Die auf der Plattform e-periodica veröffentlichten Dokumente stehen für nicht-kommerzielle Zwecke in Lehre und Forschung sowie für die private Nutzung frei zur Verfügung. Einzelne Dateien oder Ausdrucke aus diesem Angebot können zusammen mit diesen Nutzungsbedingungen und den korrekten Herkunftsbezeichnungen weitergegeben werden.

Das Veröffentlichen von Bildern in Print- und Online-Publikationen ist nur mit vorheriger Genehmigung der Rechteinhaber erlaubt. Die systematische Speicherung von Teilen des elektronischen Angebots auf anderen Servern bedarf ebenfalls des schriftlichen Einverständnisses der Rechteinhaber.

## **Haftungsausschluss**

Alle Angaben erfolgen ohne Gewähr für Vollständigkeit oder Richtigkeit. Es wird keine Haftung übernommen für Schäden durch die Verwendung von Informationen aus diesem Online-Angebot oder durch das Fehlen von Informationen. Dies gilt auch für Inhalte Dritter, die über dieses Angebot zugänglich sind.



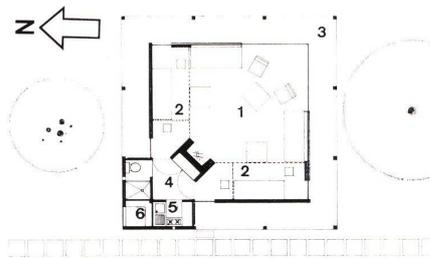
Robert Hofer

## Sommerweekendhaus am Sempacher See

Entwurf 1958, gebaut 1959

Grundriß 1:250.  
Plan.

- 1—2 Am Tag Wohnraum / Le jour, séjour / During the day living-room
- 1 Nachts Elternschlafraum / La nuit, chambre à coucher des parents / At night parents' bedroom
- 2 Nachts Kinderschlafraum / La nuit, chambre à coucher des enfants / At night children's bedroom
- 3 Terrasse / Terrasse / Terrace
- 4 Umkleidekabine / Cabine-garderobe / Changing-room
- 5 Kochnische / Cuisinette / Kitchenette
- 6 Abstellraum / Réduit / Store room



Das Weekend- und Ferienhaus wurde für eine Familie mit drei Kindern gebaut. Die Bodenplatte ist vom Terrain soweit abgehoben, daß man über den Schilfgürtel sieht. Die Aussicht vom Haus geht nicht nur nach Osten auf den

See hinaus, sondern auch nach Süden gegen die Berge (Pilatus und Rigi). Um viel Wohnraum zu bekommen, wurde ein Einraumhaus geschaffen, das nachts in drei Räume aufgeteilt werden kann: dadurch, daß man aus der Ost- und Südwand je eine mobile Wand bis zum Kamin auffaltet, entstehen zwei kleine Schlafkojen. In diesen steht je ein Bett, über die noch je ein Bett, das im oberen Teil der Nord- bzw. Westwand versenkt ist, heruntergelassen werden kann. Zwei weitere Betten stehen an der Ost- und Südwand. Auf der Rückseite des Kamins ist ein Kleiderschrank eingebaut. Wenn man die beiden Türen dieses Schrankes öffnet, ergibt sich hinter dem Kamin eine Umkleidekabine.




**Weekendhaus  
am Sempacher See**

Plan détachable  
Design sheet

6/1961

Maison de week-end sur le lac de Sempach  
Holiday house on the Lake of Sempach



1 Vertikalschnitt durch Schiebefenster und Schiebeladen 1:5.  
Section verticale de la fenêtre coulissante et persiennes coulissantes.

Vertical section through the sliding window and blinds.

1 Schiebeladen / Persiennes coulissantes / Sliding blinds

2 Schiebefenster / Fenêtre coulissante / Sliding window

3 Kästchen / Petit coffre / Small coffer

4 Klappe / Clapet / Valve

2 Vertikalschnitt durch Fenstertüre und Klappladen 1:5.  
Section verticale de la fenêtre-porte et de l'abattant.

Vertical section through French window and shutter.

1 Klappladen / Abattant / Shutter

2 Fenstertüre / Fenêtre-porte / French window

3 Ansicht Schiebefenster 1:100.  
Vue de la fenêtre coulissante.

View of sliding window.

4 Ansicht Schiebeladen 1:100.  
Vue des persiennes coulissantes.

View of sliding blinds.

5 Horizontalschnitt durch Ost- bzw. Süd-  
fassade 1:5.  
Section horizontale de la façade est et sud.

Horizontal section through east and west elevations.

1 Schiebefenster Süd-  
fassade / Fenêtre coulissante de la façade sud / Sliding window on south elevation

2 Schiebefenster Ost-  
fassade / Fenêtre coulissante de la façade est / Sliding window on east elevation

3 Filz / Feutre / Felting

4 Wärmedämmplatte /  
Plaque isolante thermique / Heat insulation panel

5 Dachpappe / Papier bituminé / Asphalt sheet

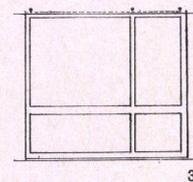
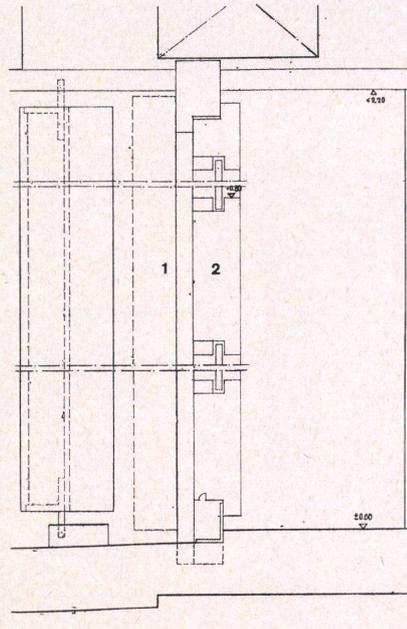
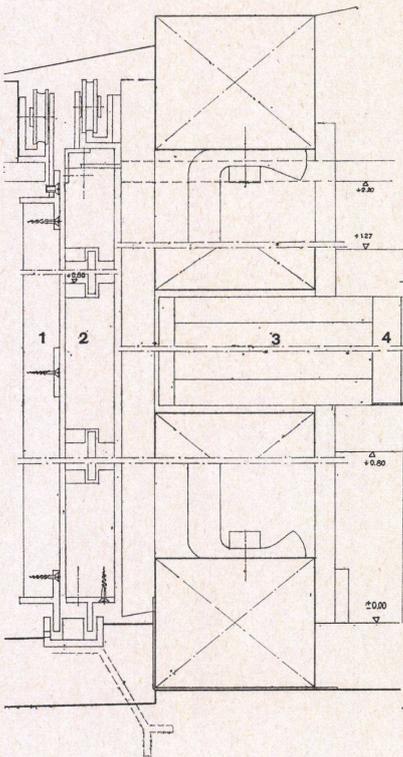
6 Schiebeladen /  
Persiennes coulissantes / Sliding blinds

7 Rollenlager /  
Rouleau / Roller

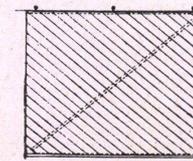
8 5flügelige  
Faltwand / Paroi pliante en 5 pièces / 5-sectioned folding wall

9 Klappladen /  
Abattant / Shutter

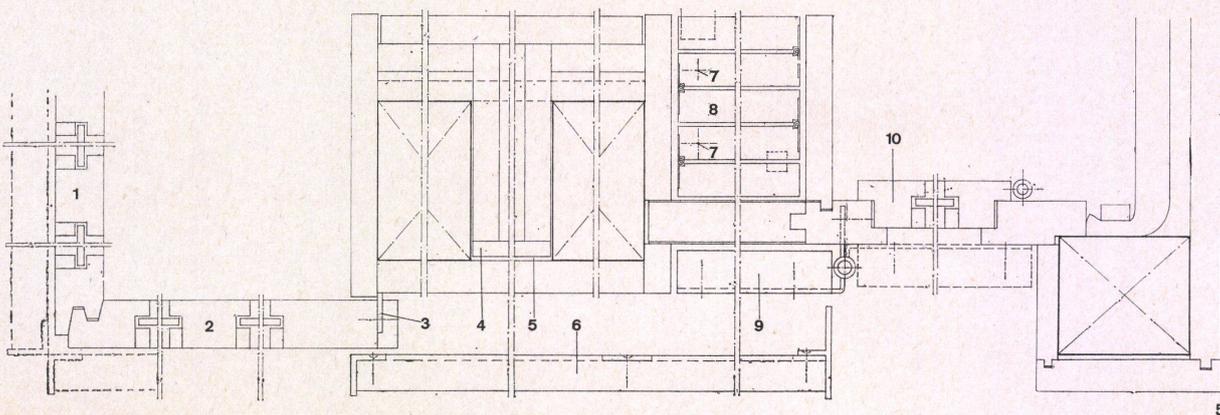
10 Fenstertüre /  
Fenêtre-porte / French window



3



4



5